

## GUÍA DE APOYO AL APRENDIZAJE

Curso:	1ºBasico
Asignatura:	Tecnología
Docente:	Catalina Rubio M.
Semana:	4 (06 al 10 de Abril) - 2020
Objetivo de la clase:	-Explorar funciones básicas de software de dibujo(paint) - Utilizar líneas, triángulos, cuadrados y círculos para hacer dibujo.

### ACTIVIDAD

Antes de realizar la guía debes tener apoyo de un adulto para utilizar un computador.

Definición de paint

Paint es un programa que se usa para dibujar, aplicar color y modificar imágenes. Puede usarse como un bloc de dibujo digital para realizar imágenes sencillas y proyectos creativos o para agregar texto y diseños a otras imágenes, como las tomadas con una cámara digital.

Actividades complementarias: en programa Paint para nivel inicial, pinchar en:

<http://www.slideshare.net/lalita1482/actividades-para-nivel-inicial>

Guía en el uso de paint pinchar en:

[http://www.youtube.com/watch?v=PPWy\\_lIqESk](http://www.youtube.com/watch?v=PPWy_lIqESk)

### INDICACIONES DE USO

El adulto debe indicar en primer lugar:









- ✓ Buscar la lupa, escribir aplicación paint.
- ✓ Abrir la aplicación de paint explorar en libremente formas como (rectángulos, elipses, flechas, líneas rectas y curvas) y de seleccionar espacios de la imagen.
- ✓ Buscar en google un plano simple para insertar las formas que se piden en uno de los objetivos.

Pagina para encontrar planos simples:

<https://www.pinterest.cl/pin/855191416711185680/>

- ✓ Una vez que habrá el link con ayuda del adulto en el plano debe indicar visualmente donde encuentra formas y líneas.
- ✓ Observa visualmente y crea en paint su propio plano simple usando las formas y líneas.

- ✓ Para los alumnos que no cuentan con internet usan el plano que viene en la guía, completan las formas o líneas de algunos lugares en que faltan sus líneas, como puertas y ventanas en las casas o edificios la plaza, líneas faltantes en escuela, biblioteca, supermercado, puede dibujar objetos anexos usando las formas que se indican a continuación:

- |                           |   |                 |   |
|---------------------------|---|-----------------|---|
| › Líneas rectas           |  | › Líneas curvas |  |
| › Líneas horizontales     |  | › flechas       |  |
| › Líneas verticales       |  | › triángulos    |  |
| › Líneas en forma de cruz |  | › cuadrados     |  |

- ❖ A continuación realiza la actividad indicada anteriormente en el siguiente plano simple de una localidad.

