

GUÍA DE APOYO AL APRENDIZAJE

Curso:	Cuarto Básico
Asignatura:	Tecnología
Docente:	Margaret González Miranda
Semana:	8 (18 al 22 de mayo de 2020)
Objetivo de la clase:	Identificar la utilidad del software de presentación Power Point.
Dudas enviar correo a:	margaret.gonzalez@colegio-augustodhalmar.cl

En esta clase aprenderás a identificar la utilidad del software de presentación Power Point. No olvides copiar el objetivo en tu cuaderno de tecnología.



Power Point

Microsoft Office PowerPoint es un programa que está diseñado para realizar presentaciones, mediante diapositivas; diapositivas que pueden estar conformadas por textos, imágenes, animaciones y contener audio e incluso videos, posee herramientas que permiten realizar las diapositivas ajustándose a las necesidades y gustos del usuario.

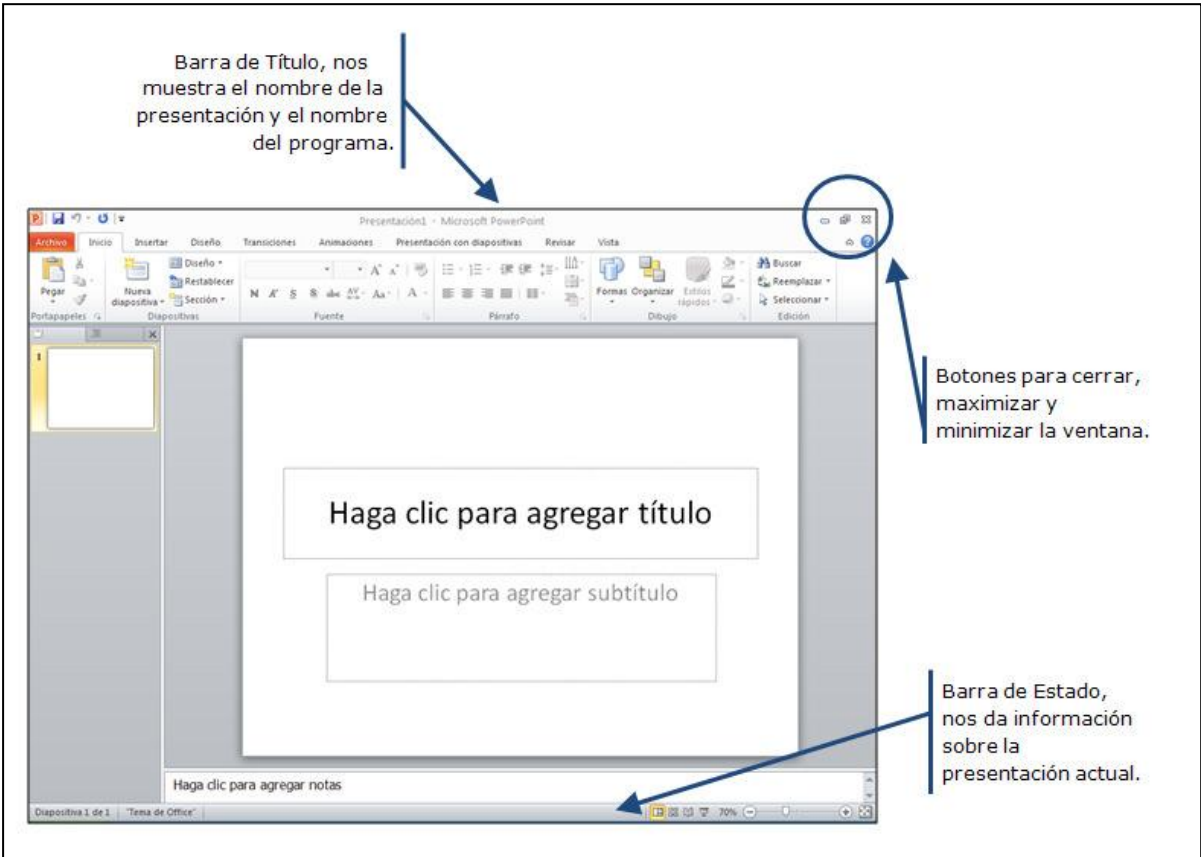
¿Para qué sirve el Power Point?

Sirve para hacer y modificar diapositivas, con este programa se pueden realizar diversas diapositivas, ya sea usando las plantillas que posee el programa, o diseñando las propias, adecuadas a las necesidades que necesitemos. Este programa es altamente utilizado para la exposición sencilla, explicada y detallada en empresas, colegios, organizaciones sociales etc.

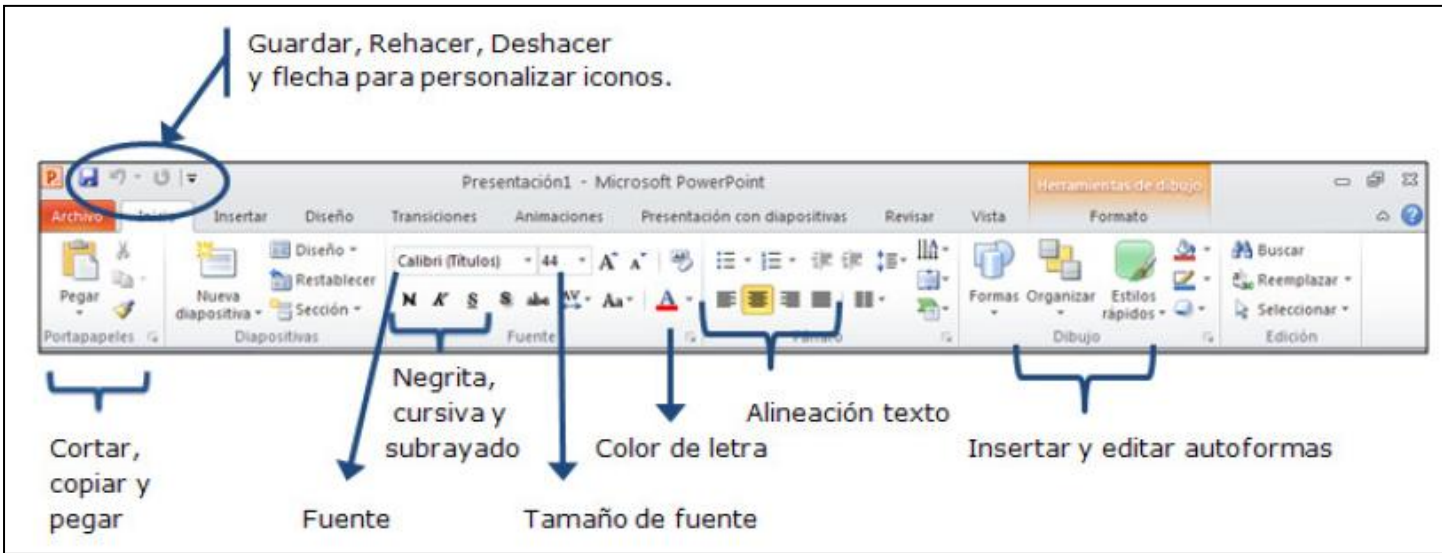
ABRIR POWER POINT: Para abrir el PowerPoint dirígete al menú Inicio > Todos los Programas > Microsoft Office y selecciona la opción Microsoft PowerPoint 2010.

Se nos presentará directamente la pantalla de inicio de PowerPoint, con una nueva presentación preparada para comenzar a trabajar.

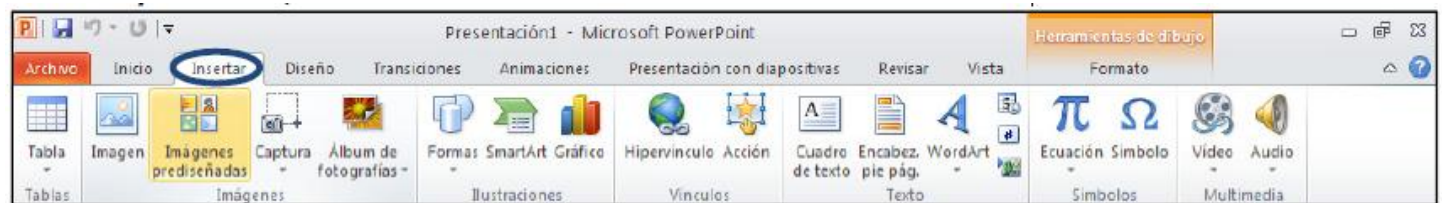
LA INTERFAZ DE POWER POINT: Cuando abramos un nuevo archivo de PowerPoint nos aparecerá una ventana como ésta:



BARRA DE HERRAMIENTAS: Al abrir PowerPoint nos aparece por defecto la siguiente barra de herramientas de Formato, Dibujo y los iconos de acceso rápido.



Para abrir más barras de herramientas, iremos haciendo clic en cada una de las pestañas superiores: Insertar, Diseño, Transiciones, Animaciones, Presentación con diapositivas, Revisar, Vista y Formato, así encontraremos todas las barras de PowerPoint.



(Fuente: 2012. Fundación Esplai. Empezar con Power Point. Microsoft Office 2010)